

Infoservice und Benachrichtigungen

[Wissensmanagement](#) » Sie befinden sich auf einer Unterseite zum Thema Lesehilfen im Titel Service der Abteilung Hilfe.

Wiki to Yes stellt nicht nur inhaltliche, sondern auch technische Hilfen zur Verfügung. Bitte beachten Sie auch:

[Lesehilfen](#) [Favoriten](#) [Lesezeichen](#) [Benachrichtigungen](#)


Mit [Wiki to Yes](#) bleiben Sie stets auf dem Laufenden.


Folgende Möglichkeiten helfen Ihnen, sich über Veränderungen zu informieren oder informieren zu lassen:

- [Benutzerhomepage](#)
- [Gruppenhomepage](#)
- [Favoriten-Menü](#)
- [Feeds](#)
- [Monitoring](#)
- [Benachrichtigungen](#)
- [Newsletter](#)

Benutzerhomepage

Registrierte Benutzer werden bei jedem Login über Veränderungen am Wiki seit ihrem letzten Besuch informiert. Wichtige Nachrichten, Terminshinweise und Ereignisse, die Sie im Blick haben sollten, werden hier aufgeführt, sodass Sie nicht lange im Wiki suchen müssen. Die Screenshots zeigen wie es geht:

 Zugang Wissen Erfahrung Werkzeuge Praxis Akademie Hilfe Direkt


Suchen 

Willkommen im Intranet Premiumzugang

Hallo admin

Das ist Ihre Homepage im Premiumzugang. Sie haben Zugriff auf *Wiki unlimited*.
Gruppe: Premium. Einschreibungsdauer: läuft nie ab
Bitte achten Sie darauf, dass Ihre [persönlichen Daten](#) stets aktuell und korrekt sind.


[Start](#) [Mein Profil](#) [WikiUnlimited](#) [Einstellungen](#) [Personen](#) [Inhaltsverzeichnis](#) [Premiumzugang](#)



Sie erreichen diese Seite übrigens, nachdem Sie sich eingeloggt haben oder immer, wenn Sie nach dem Einloggen auf das ✓-Icon links in der Hauptmenüzeile klicken. Die An- und Abmeldung erfolgt über den Menüpunkt "Direkt". Sobald Sie mit der Maus über den Eintrag fahren öffnet sich ein Menü wo Sie entweder zum Ein- oder zum Ausloggen eingeladen werden.

All you can eat read!

[Dashboard](#) [Benutzerverwaltung](#) [Nutzungsmöglichkeiten](#) [Community](#) [Neu hier?](#)





Seit Ihrem letzten Besuch ...

08.01.2022



2 neue Trackereinträge

1 in Link-, Fundstellen- und Literaturverzeichnis

1. Der Bundesbeauftragte für den Datenschutz und die Informationsfreiheit (BfDI)

1 in Mediations (ongoing)

1. 13747

Online Benutzer

1 Benutzer online

- ✉ Arthur Trossen

Minichat

Die neuesten Nachrichten:

2022-01-07 [Offizieller Start der Stegskopf-Mediation](#)

2021-12-25 [Die mediative Weihnachtsbotschaft](#)

2021-12-19 [Emotionen werden falsch verstanden](#)

2021-11-16 [Der Trend zur Änderung der Ausbildungsverordnung](#)

2021-11-12 [Eine neue Debattenkultur](#)

Der nächste Termin:

2022-02-02 [Peergroup Meeting](#)

Neu im Wiki:

2022-01-08 [Rückwärtssuche eingebaut](#)

2021-12-25 [Bearbeitung von Großmediationen](#)

2021-12-02 [Upgrade auf Tiki 23](#)

Neue Ausschreibung:

2021-12-25 [Nachfolge für Lehrauftrag](#)

2021-09-25 [Herausragende Kanzleien](#)

2021-08-08 [Minichat: kein neues Thema](#)



Gruppenhomepage

Sobald Sie eingeloggt sind, gelangen Sie auf die zu Ihrer Benutzergruppe gehörende Startseite. Dort finden Sie im Dashboard eine Box, die Ihnen die letzten Änderungen in allen Bereichen von [Wiki to Yes](#), also bezüglich Wikiseiten, Artikel, Trackereinträge, Blog- und Foreneinträge, Benutzerzugänge usw. anzeigt. Die Anzeige wird individuell abgestimmt und auf Änderungen seit Ihrem letzten Besuch bezogen.

[Homepage](#)

Favoriten-Menü

Entscheiden Sie selbst, welche Seiten Sie im Blick behalten wollen. Mit den Favoriten können Sie ein individuelles Verzeichnis anlegen, das Sie wie ein Menü nutzen können.

[Favoriten](#)

Feeds

Eine weitere Möglichkeit, automatisch Nachrichten zu beziehen sind die Feeds. Wenn Sie einen RSS-Feed Reader haben, können Sie die Feeds sammeln und lesen. Sie erfahren stets was es Neues gibt. Manche Reader können die nachfolgenden Links automatisch einbinden. Im anderen fall müssen Sie die hinter den Icons verborgenen Links in Ihren Feed-Reader kopieren.

 [Artikel](#)

Monitoring

Als registrierter Benutzer profitieren Sie von dem Monitoring Konzept. Sie können sich bei jeder Änderung auf einer individuell auszuwählenden Seite oder für bestimmte Aktionen, wie z.B. die Änderung von Kommentaren oder Foreneinträgen benachrichtigen lassen.

👍 Aktionshinweis:

Nutzen Sie das Wiki to Yes Monitoring System! ¹

Die Screenshots zeigen wie es geht:

[Zugang](#)[Tour](#)[Wissen](#)[Forum](#)[Werkzeuge](#)[Dienste](#)[Akademie](#)[Hilfe](#)

Was ist Ihr Diskussionsbeitrag?

[+ Neues Thema](#)[✎ Forum bearbeiten](#)[☰ Forenliste](#)[Foren » Diskussionsforum](#)

Forum actions

- 👁 Monitor topics
- 👁 Stop monitoring topics and threads
- 👥 Group monitor topics
- 👥 Group monitor topics and threads
- 📡 RSS Feed

Moderator actions on selected topics

Berichtet **12**

Select a filter



Page

1



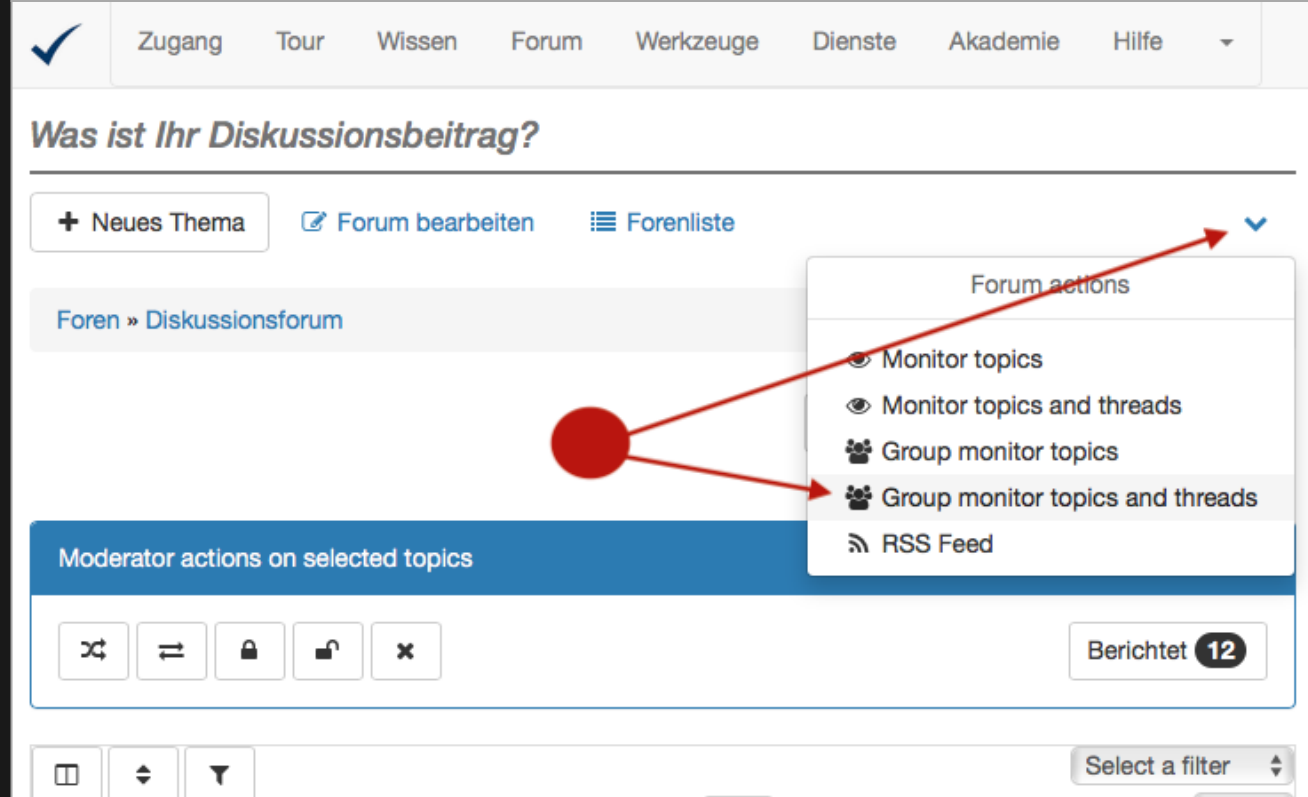
1 - 10 / 17 (17)



Rows

10

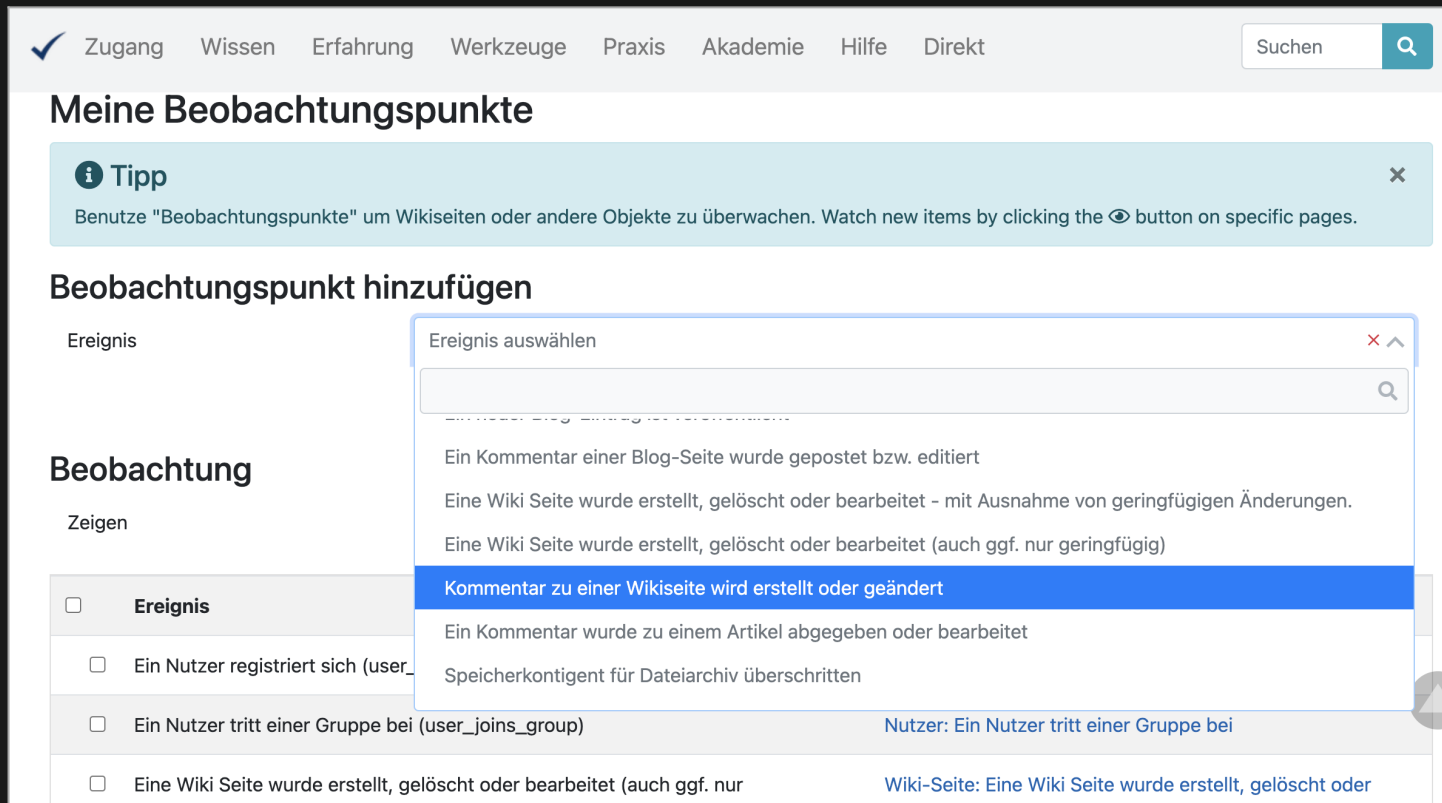




Sie schalten den Monitor über die [Page Actions](#) ein. Die Page Actions finden Sie unter dem V-Button oben rechts auf der Seite unterhalb des Headers. Mit der Option *Monitor page* können Sie Benachrichtigungen abonnieren, falls die Seite oder die zu beobachtende Aktion verändert wird. Die Option *Group Monitor* steuert die Benachrichtigung für eine Benutzergruppe. Auf dem gleichen Weg, wie Sie die Monitor-Funktion einachalten, schalten Sie sie wieder aus.

Benachrichtigungen


Wenn Sie eingeloggt sind, können Sie auf Ihrer [Tiki-Seite](#) Beobachtungen und Beobachtungspunkte zentral steuern und global überwachen. Die Screenshots zeigen wie es geht:



✓ Zugang Wissen Erfahrung Werkzeuge Praxis Akademie Hilfe Direkt

Suchen

Meine Beobachtungspunkte

Tipp
Benutze "Beobachtungspunkte" um Wikiseiten oder andere Objekte zu überwachen. Watch new items by clicking the  button on specific pages.

Beobachtungspunkt hinzufügen

Ereignis

Ereignis auswählen

Ein Kommentar einer Blog-Seite wurde gepostet bzw. editiert

Eine Wiki Seite wurde erstellt, gelöscht oder bearbeitet - mit Ausnahme von geringfügigen Änderungen.

Eine Wiki Seite wurde erstellt, gelöscht oder bearbeitet (auch ggf. nur geringfügig)

Kommentar zu einer Wikiseite wird erstellt oder geändert

Ein Kommentar wurde zu einem Artikel abgegeben oder bearbeitet

Speicherkontingent für Dateiarhiv überschritten

Beobachtung

Zeigen

<input type="checkbox"/> Ereignis	
<input type="checkbox"/> Ein Nutzer registriert sich (user_...)	
<input type="checkbox"/> Ein Nutzer tritt einer Gruppe bei (user_joins_group)	Nutzer: Ein Nutzer tritt einer Gruppe bei
<input type="checkbox"/> Eine Wiki Seite wurde erstellt, gelöscht oder bearbeitet (auch ggf. nur ...)	Wiki-Seite: Eine Wiki Seite wurde erstellt, gelöscht oder ...

[Zugang](#)[Wissen](#)[Erfahrung](#)[Werkzeuge](#)[Praxis](#)[Akademie](#)[Hilfe](#)[Direkt](#)

Notification Preferences

Tipp

Use this form to control notifications about objects you are watching.

Send notification when I am the editor

Wiki	<input checked="" type="checkbox"/>
Artikel	<input checked="" type="checkbox"/>
Blog	<input checked="" type="checkbox"/>
Tracker	<input checked="" type="checkbox"/>
Kalender	<input checked="" type="checkbox"/>
Kommentar	<input checked="" type="checkbox"/>
Kategorie	<input type="checkbox"/>
Plugin approval	<input type="checkbox"/>

Beobachtungspunkte

Newsletter

Schließlich können Sie einen Newsletter abonnieren.

[Newsletter](#)

[Weiter \(Service\)Übersicht](#)

Hinweise und Fußnoten

Aliase: [Benachrichtigung](#), [Benachrichtigungen](#)

Bearbeitungshinweis: [Textvollendung](#) und [Programmvollendung](#) erforderlich